



* Explication en français plus bas

Log-in für Externe

Sofern die Dozierenden einen Gastzugang für ihren Moodle-Kurs eingerichtet haben, ist der Zugang wie folgt:

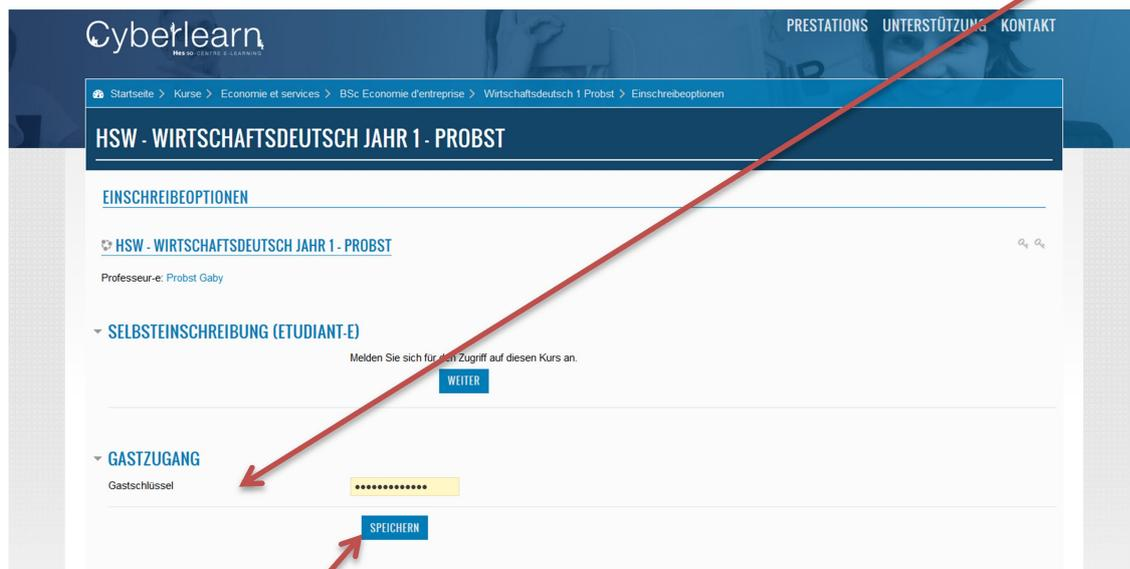
Gehen Sie auf die Webseite von Cyberlearn: <https://cyberlearn.hes-so.ch> . Hier können Sie auf der Startseite oben links nach Kursen suchen. Geben Sie den Namen vom Kurs ein und



wählen Sie ihn aus der Liste aus.



Sie haben dann die Wahl zwischen verschiedenen Einschreibungen. Wählen Sie den Gastzugang und




notieren Sie hier das Passwort, das Sie vom Dozenten / von der Dozentin erhalten haben. Dann speichern, danach haben Sie Zugang zur Kursplattform.



Log-in pour personnes externes à la HEG

Sous condition que les professeur-e-s ont établi un login anonyme dans leur plateforme de cours, vous accédez au cours comme suit :

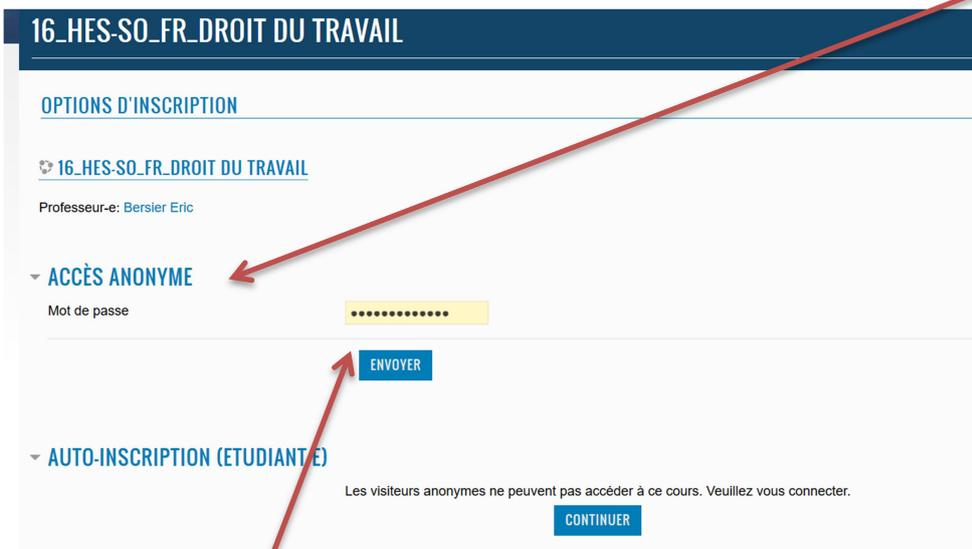
Aller sur la page de Cyberlearn : <https://cyberlearn.hes-so.ch> . En haut à gauche de la page, vous pouvez chercher les cours. Introduisez le nom du cours et



choisissez dans la liste qui s'ouvrira.



Ensuite, vous aurez le choix entre différentes méthodes d'inscriptions. Choisissez l'accès anonyme :



et notez le mot de passe que vous avez obtenu par le/la professeur-e. Ensuite envoyer et vous aurez accès au cours.